



Consejería de Justicia y Administración Pública

Trew@ 1.4.0

Emulación w@rdA para Alfresco

Versión: v01r00

Fecha: 08/08/2008

Queda prohibido cualquier tipo de explotación y, en particular, la reproducción, distribución, comunicación pública y/o transformación, total o parcial, por cualquier medio, de este documento sin el previo consentimiento expreso y por escrito de la Junta de Andalucía.

HOJA DE CONTROL

Título	Trew@ 1.4.0		
Entregable	Emulación w@rdA para Alfresco		
Nombre del Fichero	TRW001E_MIC_Emulación w@rdA para Alfresco_0100.doc		
Autor	GuadalTEL, S.A.		
Versión/Edición	v01r00	Fecha Versión	08/08/2008
Aprobado por		Fecha Aprobación	-
		Nº Total Páginas	012

REGISTRO DE CAMBIOS


Versión	Causa del Cambio	Responsable del Cambio	Área	Fecha del Cambio
v01r00	Adaptación a la plantilla de oficina de calidad	GuadalTEL, S.A.	Trew@ 1.4.0	08/08/2008

CONTROL DE DISTRIBUCIÓN

Nombre y Apellidos	Cargo	Área	Nº Copias
Manuel Escobar Montes		Dirección General de Modernización e Innovación de los Servicios Públicos	1

ÍNDICE

1	INTRODUCCIÓN	4
1.1	Objeto	4
1.2	Alcance	4
2	Contenido del documento	5
2.1	REQUISITOS PARA LA UTILIZACIÓN DEL COMPONENTE.....	5
2.2	INTEGRACIÓN COMPONENTE CON TREW@	5
2.3	ESTRUCTURA DE DIRECTORIOS EN ALFRESCO.....	6
2.4	EJEMPLO DE UTILIZACIÓN GUIADO	7
3	ANEXOS	10
4	GLOSARIO	11
5	BIBLIOGRAFÍA Y REFERENCIAS	12

	<p>Consejería de Justicia y Administración Pública</p> <p>Dirección General de Modernización e Innovación de los Servicios Públicos</p>	<p>Trew@ 1.4.0</p> <p>Emulación w@rdA para Alfresco</p>	
---	---	---	---

1 INTRODUCCIÓN

1.1 Objeto

El presente documento describe los pasos a dar para la instalación y configuración de los servicios de emulación de w@rda para uso con Alfresco.

1.2 Alcance

Este documento va dirigido a:

- La dirección del proyecto w@ndA.
- El colectivo de usuarios y desarrolladores de sistemas que usan Trew@ como motor de tramitación.

2 Contenido del documento

2.1 REQUISITOS PARA LA UTILIZACIÓN DEL COMPONENTE

Las librerías necesarias para la utilización del componente Emulación Warda se listan a continuación:

- Componente-alfresco-0.5.2.jar

Estas librerías tienen las siguientes dependencias:

- Alfresco-web-service-client.jar
- Activation.jar
- Axis.jar (1.4)
- bcprov-jdk15-129.jar
- commons-discovery-0.2.jar (0.2 o superior)
- commons-logging-1.0.4.jar (1.0.4 o superior)
- jaxrpc.jar (1.1 o superior)
- log4j-1.2.13.jar (1.2.13 o superior)
- mail.jar (1.3 o superior)
- opensaml-1.0.1.jar (1.0.1 o superior)
- saaj.jar (1.2 o superior)
- wsdl4j-1.5.1.jar (1.5.1 o superior)
- wss4j.jar
- xalan.jar (2.6.0 o superior)
- xercesImpl-2.8.0.jar (2.8.0 o superior)
- xmlsec-1.4.0.jar (1.4.0 o superior)

2.2 INTEGRACIÓN COMPONENTE CON TREW@

Para la integración del componente con Trew@ hay que crear un componente cuya dirección sea la dirección del wsdl del servicio.

Ademas al componente hay que definirle como datos componente los siguientes datos:

PUERTO: Puerto donde se encuentra desplegado el servicio web.

PROTOCOLO : Protocolo a seguir para conectar el servicio web, (http).

ruta : ruta relativa dentro de la máquina donde se encuentra el servicio web, (/WSAIfresco/services/alfresco?wsdl).

TIMEOUT : Tiempo máximo para finalizar la sesión del alfresco.

ROL : Rol con el que se llamara al componente.

Una vez creado el Componente Trew@ debemos asignarle al sistema el componente donde va a guardar la información, para ello en “Configuración > Sistemas” hacemos doble click en el sistema que va a usar el servicio y asignamos a “Guarda docs. En ..” el componente que acabamos de crear.

2.3 ESTRUCTURA DE DIRECTORIOS EN ALFRESCO

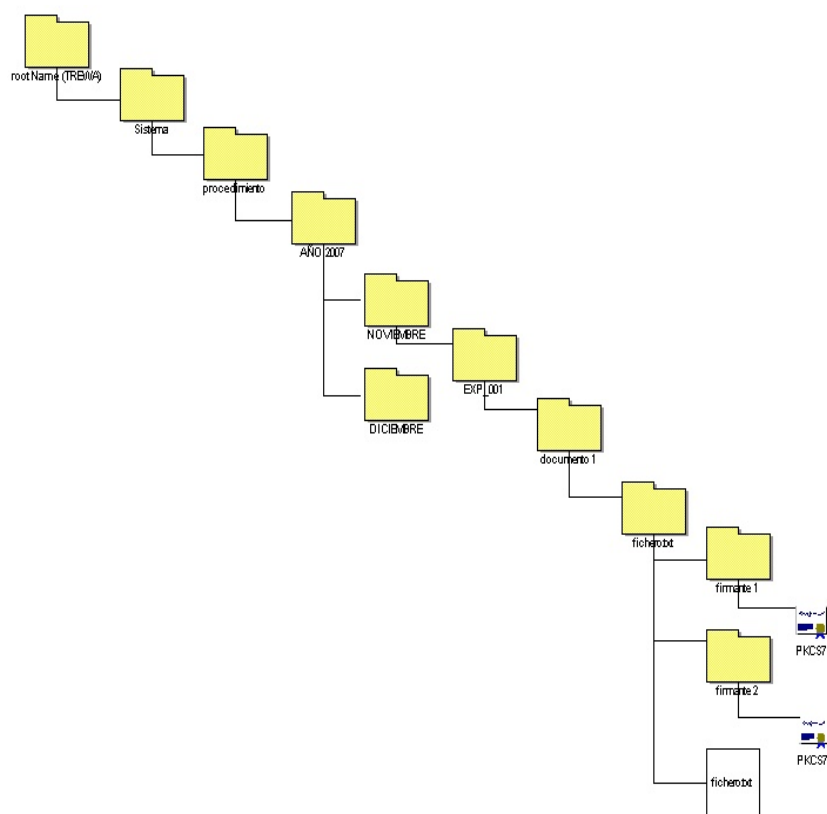
La estructura de carpetas que se sigue en el repositorio documental alfresco para almacenar los documentos es la siguiente:


Partimos de la carpeta raíz cuyo nombre es el establecido en la propiedad rootName (“TREWA”), que sera la carpeta raíz. Dentro de esta encontramos la carpeta con el nombre del sistema y dentro a su vez, la carpeta con el nombre del tipo de procedimiento al que se asocia el expediente.

Por cada carpeta de Procedimiento se creara una carpeta con el año en el que se dio de alta el expediente y dentro la carpeta con el mes en el que se dio de alta el expediente, dentro de la cual se encuentra la carpeta con el nombre del expediente. Si incorporamos un documento a un expediente antiguo, este se almacenará en la primera carpeta del expediente existente, no se creara una nueva.

A continuación, dentro de la carpeta del expediente, nos encontramos las carpetas con el orden del documento incorporado. Cada carpeta contendrá una carpeta con el nombre del documento incorporado y una carpeta por cada documento anexo al documento principal.

Dentro de la carpeta con el nombre del documento nos encontramos el archivo binario y una carpeta por cada uno de los firmantes de dicho documento. En cada carpeta de firma estara el archivo PKCS7.



	Consejería de Justicia y Administración Pública Dirección General de Modernización e Innovación de los Servicios Públicos	Trew@ 1.4.0 Emulación w@rdA para Alfresco	
---	---	--	---

La estructura de almacenamiento de los documentos es configurable desde el archivo de configuración alfresco.properties:


- La carpeta RootName es opcional, si existe la propiedad **repository.rootName**, se creara la carpeta con el nombre indicado. Si no existiera la propiedad, la carpeta raiz pasaría a ser la siguiente.
- La carpeta del sistema es configurable mediante la propiedad **"repository.showSystem"**. Si la propiedad existe en el archivo de propiedades y su valor es "Y", se creara la carpeta. Si por el contrario dicha propiedad no existe o su valor es "N", se omitirá la creación de la carpeta.
- La carpeta del tipo de procedimiento es configurable mediante la propiedad **"repository.showProcedure"**. Si la propiedad existe en el archivo de propiedades y su valor es "Y", se creara la carpeta del tipo de procedimiento. Si por el contrario dicha propiedad no existe o su valor es "N", se omitirá la creación de la carpeta.
- La carpeta del año es configurable mediante la propiedad **"repository.showYear"**. Si la propiedad existe en el archivo de propiedades y su valor es "Y", se creara la carpeta del año. Si por el contrario dicha propiedad no existe o su valor es "N", se omitirá la creación de la carpeta.
- La carpeta del mes es configurable mediante la propiedad **"repository.showMonth"**. Si la propiedad existe en el archivo de propiedades y su valor es "Y", se creara la carpeta del mes. Si por el contrario dicha propiedad no existe o su valor es "N", se omitirá la creación de la carpeta.

2.4 EJEMPLO DE UTILIZACIÓN GUIADO

A continuación se exponen algunas funciones generales como ejemplo de utilización del componente proporcionado mediante un código simple.

2.4.1 Subir un documento a Alfresco

// Creamos el interesado del documento, en este caso el solicitante que lo añade
Interesado interesado = new Interesado(ciwa,nif,nombre,razonInteres);
// Creamos la carpeta donde se va a almacenar el documento, a continuación incorporamos el fichero
String uidCarpeta = alfresco.crearDocumentoCabecera(null,organismo,sistema,fechaCreacion,procedimiento,"V","N","1",tipoProcedimiento, expediente,descripcion,new Interesado[]{interesado});
String uidFichero = alfresco.crearDocumentoAnexoBA(null, uidCarpeta, tituloDoc, contenido);

	Consejería de Justicia y Administración Pública Dirección General de Modernización e Innovación de los Servicios Públicos	Trew@ 1.4.0 Emulación w@rdA para Alfresco	
---	---	--	---

2.4.2 Borrar un documento almacenado en alfresco

```
// Para borrar un documento deberemos conocer el uid que nos devolvió la llamada al crear el fichero.
```

```
String mensajeConfirmacion = alfresco. BorrarDocumentoAnexo(null,uidDocumento);
```

```
// Si queremos borrar un documento y todos sus documentos anexos eliminamos la carpeta contenedora.
```

```
String mensajeConfirmacion = alfresco. BorrarDocumento(null,uidCarpetaContenedora);
```

Si el mensaje de confirmación es "OK", se habrá eliminado correctamente el documento.

2.4.3 Consultar todos los datos de un Documento en Alfresco

```
// Para consultar los datos de un documento deberemos conocer el uid que nos devolvio la función  
crearDocumentoCabecera
```

```
Documento[] documento = alfresco. consultarDocumentoCabecera(null, uidCarpeta);
```

2.4.4 Modificar el contenido de un documento

```
// Necesitamos conocer el identificador del documento almacenado o el identificador de su carpeta contenedora
```

```
String uidDocumento = "c23dec01-cf0b-11dc-a6e4-353b54e63e40";
```

```
String uidCarpetaContenedora = "c23dec01-cf0b-11dc-a6e4-353b54e63e40";
```

```
// Para modificar el contenido binario del documento deberemos conocer el identificador del documento
```

```
byte[] contenidoBinario = ...;
```

```
Alfresco.modificarDocumentoAnexoBA(null, uidDocumento, contenidoBinario);
```



```
// Para modificar las propiedades asociadas al documento debemos conocer el identificador de la carpeta contenedora
```

```
Interesado[] interesados = ...;
```

```
alfresco.modificarDocumentoCabecera(null, uidCarpetaContenedora, estado, reutilizable, version, tipoProcedimiento,  
numeroExpediente, DescripcionExpediente, interesados );
```




2.4.5 Consultar los documentos de un interesado

// Necesitamos conocer el nif del usuario del que queremos obtener todos sus documentos
String nifInteresado= "11111111H";
// llamamos al servicio con el nif del interesado
Documento[] documentos = alfresco.consultarDocumentosInteresado(nifInteresado);

	<p>Consejería de Justicia y Administración Pública</p> <p>Dirección General de Modernización e Innovación de los Servicios Públicos</p>	<p>Trew@ 1.4.0</p> <p>Emulación w@rdA para Alfresco</p>	
---	---	---	---

3 ANEXOS

No hay anexos.

	<p>Consejería de Justicia y Administración Pública</p> <p>Dirección General de Modernización e Innovación de los Servicios Públicos</p>	<p>Trew@ 1.4.0</p> <p>Emulación w@rdA para Alfresco</p>	
---	---	---	---

4 GLOSARIO

No hay glosario

5 BIBLIOGRAFÍA Y REFERENCIAS

Referencia	Título	Código
	Dominio semántico w@ndA	
	Manuales de operaciones de Trew@	
	Guías de referencia TrApis de Trew@	